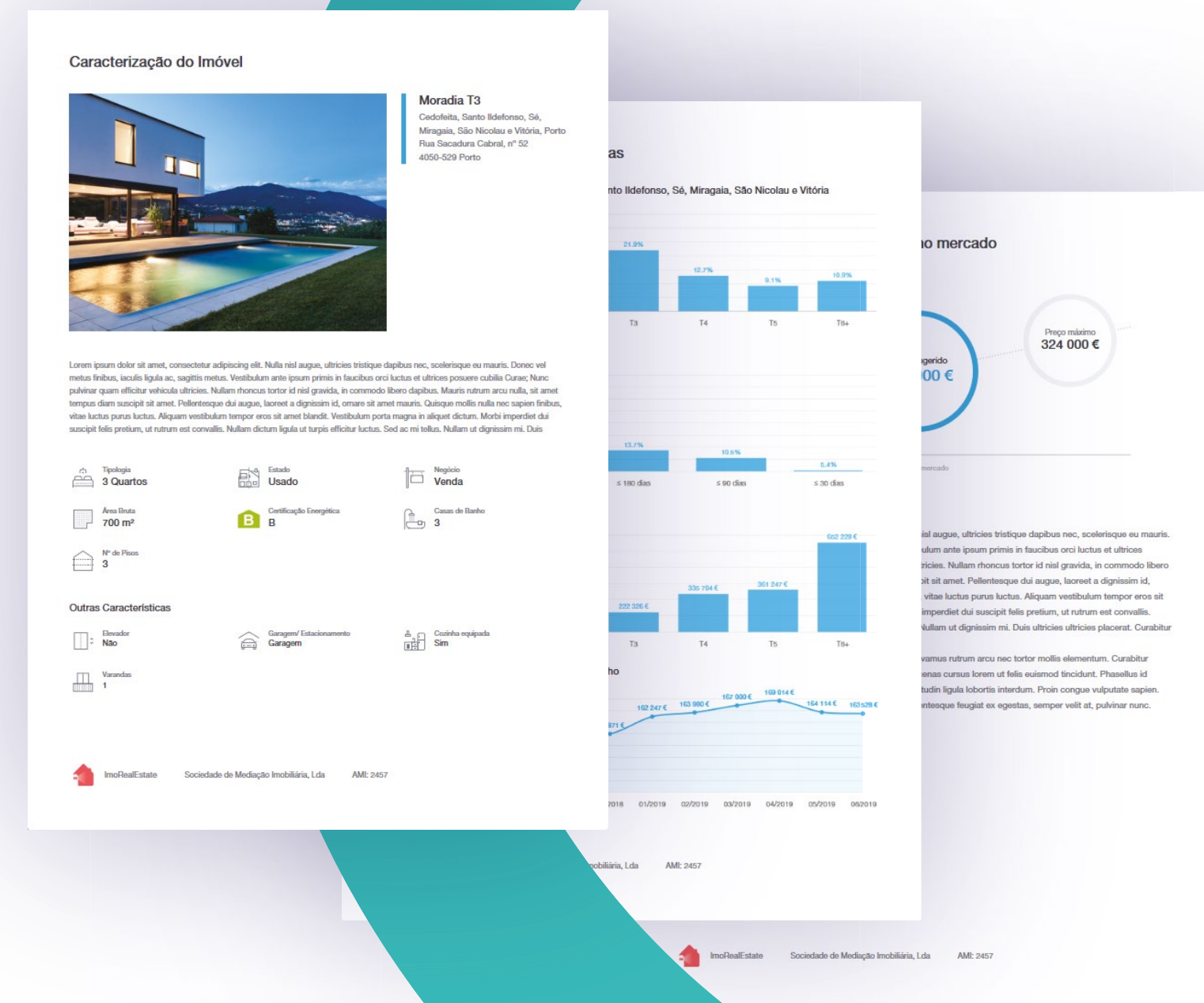


MANUAL

Como criar uma Análise Comparativa de Mercado (ACM)



ÍNDICE

03	Introdução
04	Como aceder à Análise Comparativa de Mercado
06	Criação de capa
07	Introdução de ACM
08	Descrição do imóvel
09	Estatísticas de mercado
10	Imóveis transacionados
12	Imóveis no mercado

14	Definição de Preços
16	Plano comercial
17	Plano de Marketing
18	Página Extra
19	Criação de Contracapa
20	Conclusão, Download do PDF da ACM
21	Dicas úteis
23	Contactos

INTRODUÇÃO

A **Análise Comparativa de Mercado - ACM** - é uma inovadora funcionalidade desenvolvida em exclusivo para clientes eGO Real Estate.

É disponibilizada gratuitamente e será fundamental para apoiar na venda ou angariação de imóveis. Este é um documento personalizável que permite uma melhor apresentação a potenciais clientes, compradores ou proprietários de imóveis.

Apresente ao proprietário um elaborado estudo de mercado do imóvel, ou apresente a um potencial cliente comprador todas as mais valias na aquisição deste imóvel.

Diferencie os seus serviços e demonstre os recursos de que dispõe enquanto profissional do setor imobiliário.

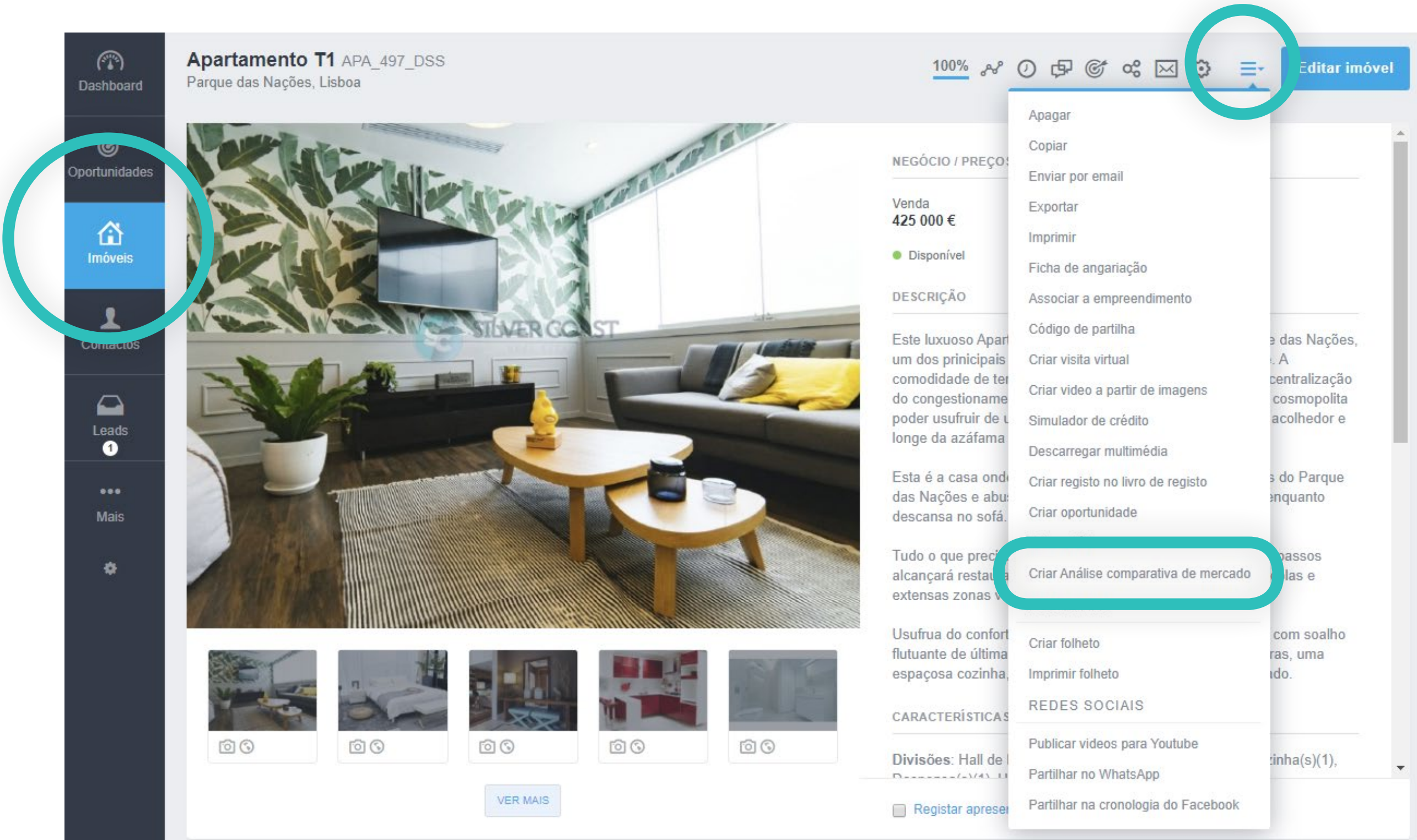
Para que tenha uma **Análise Comparativa de Mercado** com informação mais pertinente e que não se baseie apenas em informação a partir da sua carteira de imóveis, adira ao serviço Infocasa e complemente esta informação com a maior comparação de imóveis do setor imobiliário.



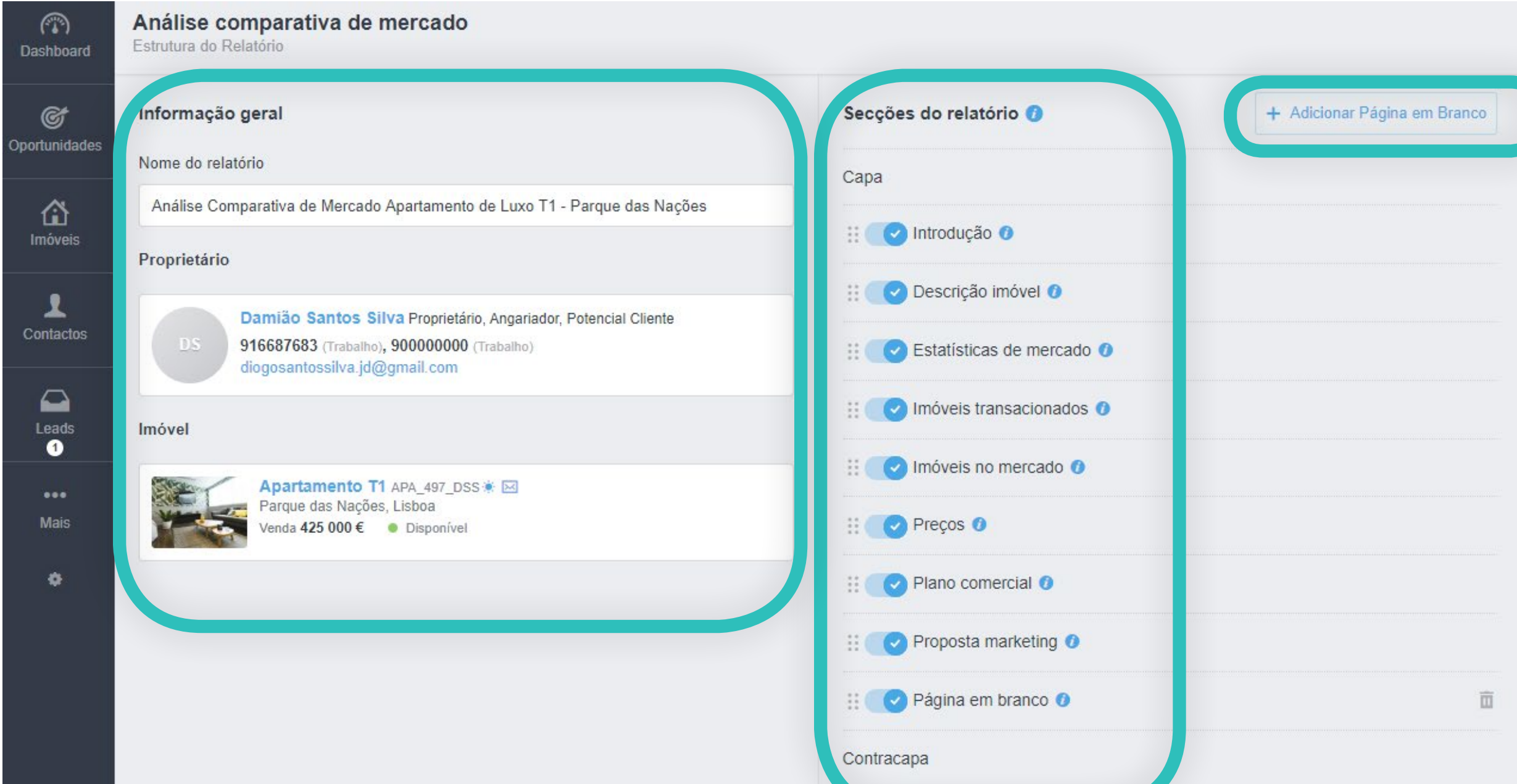
COMO ACEDER À ANÁLISE COMPARATIVA DE MERCADO

No separador **Imóveis** selecione o imóvel onde pretende criar esta Análise Comparativa de Mercado;

No detalhe do imóvel aceda ao botão de ação rápida e escolha Criar Análise Comparativa de Mercado



Nesta primeira página, defina o tipo de informação geral que ficará incluído nesta ACM. Poderá ainda definir qual a estrutura desta análise, escolhendo que secções irão constar.



CRIAÇÃO DE CAPA

O primeiro passo será a **Configuração da capa**. Escolha quais os elementos a aparecer na capa da sua Análise Comparativa de Mercado:

- **Fotografia do Imóvel**
- Personalização do **Nome do relatório**
- **Data em que ficou guardado/completo**
- **Dados do Imóvel / Dados do Proprietário / Dados do Consultor**

Poderá sempre visualizar, em tempo real, a alteração dos elementos do lado direito.

Após definir quais os elementos a constar na capa do relatório, avance para a etapa seguinte – **Introdução**

Análise comparativa de mercado

Guardar Relatório

Capa | Introdução | Descrição imóvel | Estatísticas de mercado | Imóveis transacionados | Imóveis no mercado | Preços | Plano comercial | Proposta marketing | Página em branco | Contracapa

Elementos da capa

- ☒ Fotografia do imóvel

Nome do relatório

Análise Comparativa de Mercado Apartamento de Luxo T1 - Parque das Nações

LIMITE DE CARACTERES 73/120

- ☒ Data em que ficou guardado/ completo
- ☒ Dados do imóvel
- ☒ Dados do proprietário
- ☒ Dados do consultor

Análise Comparativa de Mercado
Apartamento de Luxo T1 - Parque das Nações
17 out 2019

Apartamento T1
Parque das Nações, Lisboa
Rua Dom João III
1990-100

Relatório criado para
Damião Santos Silva

Relatório preparado por
Vasco Neves
+351969491473

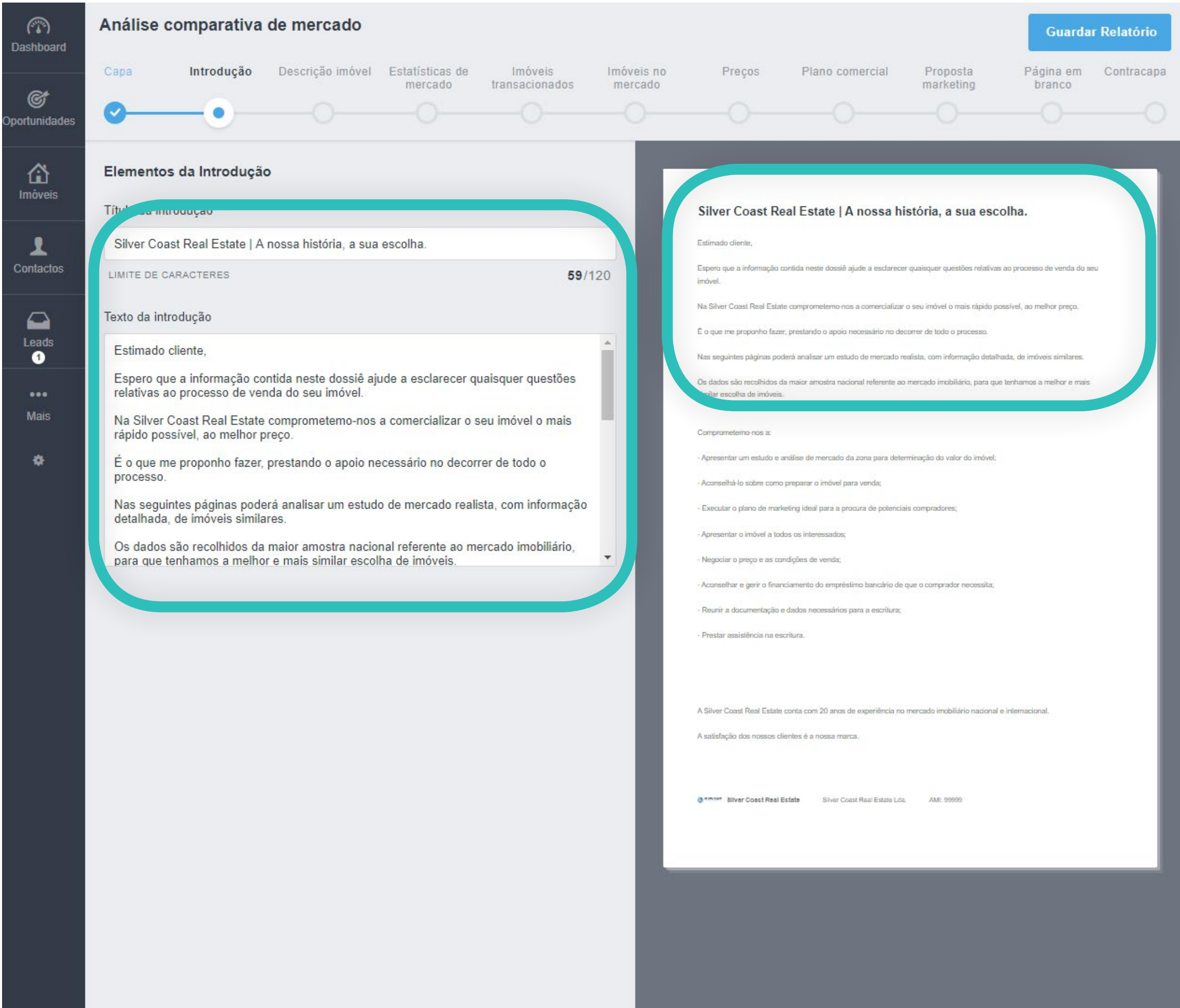
SILVER COAST Silver Coast Real Estate

INTRODUÇÃO DE ACM

A Página de **Introdução** será constituída por dois campos de texto: **Título da Introdução** e o **Texto da Introdução**.

Ambos são de texto livre – Aqui poderá fazer o enquadramento desta **Análise Comparativa de Mercado**.

No final, avance para a etapa **Descrição do Imóvel**;



DESCRIÇÃO DO IMÓVEL

Na página **Descrição do Imóvel** poderá ver:

- Oferta por tipologia
- Valor médio de divulgação por tipologia
- Oferta por tempo médio no mercado
- Evolução do valor médio de divulgação

Poderá também definir um **Título** para o campo das **Características**.

O eGO apresentará as seguintes características, caso estejam devidamente preenchidas no imóvel:

**Tipologia**

**Estado**

**Negócio**

**Área bruta**

**Certificação**

**Casas de banho**

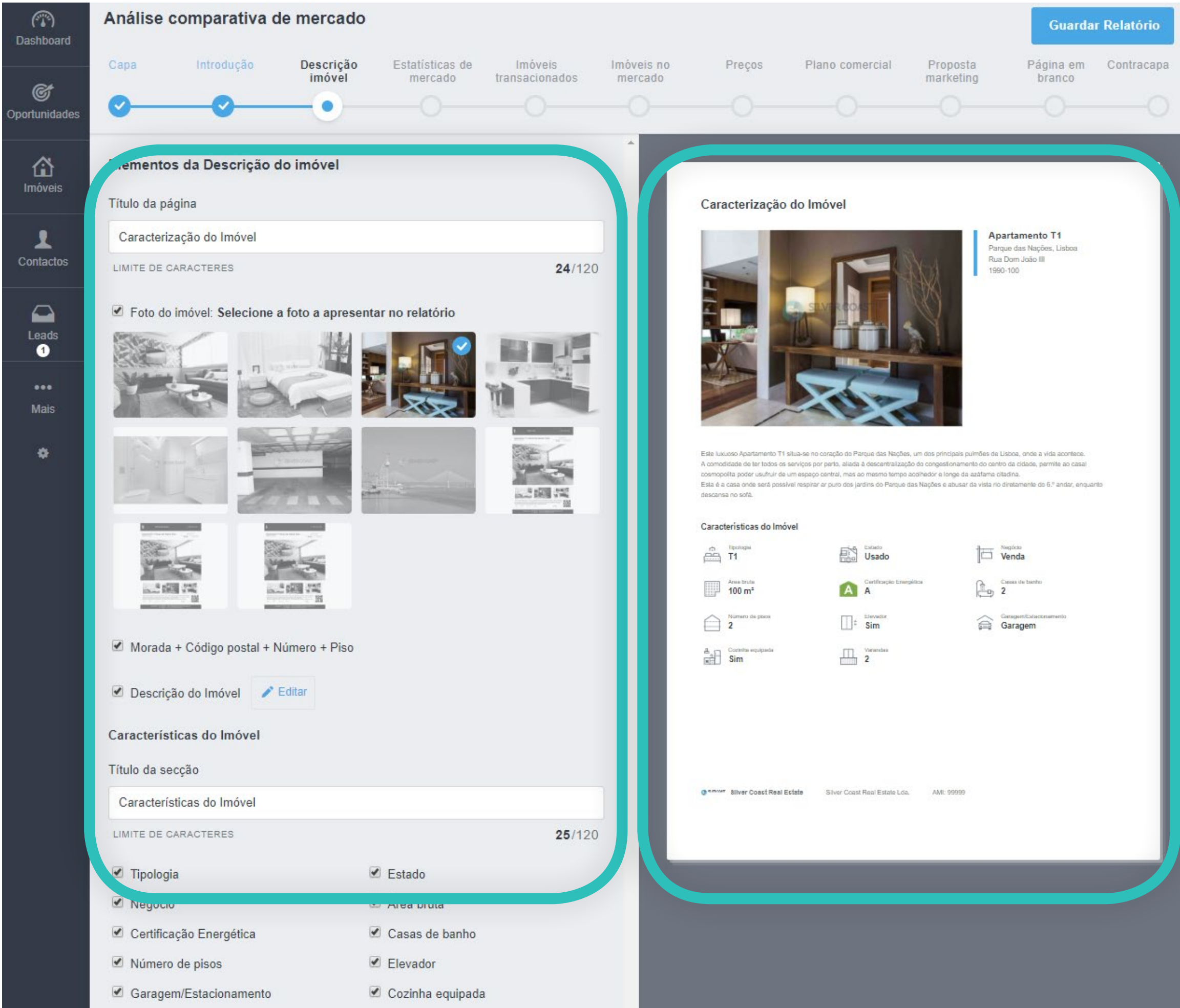
**Número de pisos**

**Elevador**

**Garagem/Estacionamento**

**Cozinha equipada**

**Varandas**



ESTATÍSTICAS DE MERCADO

Na etapa **Estatísticas de mercado** serão apresentados diferentes indicadores.

Como sempre, poderá personalizar o **Título da página** e escolher quais são os indicadores que pretende que figurem nesta página:

- Oferta por tipologia
- Valor médio de divulgação por tipologia
- Oferta por tempo médio no mercado
- Evolução do valor médio de divulgação

No final, avance para a etapa seguinte - **Imóveis transacionados**

Dashboard

Oportunidades

Imóveis

Contactos

Leads

Relatórios

Configurações

Análise comparativa de mercado

Capa

Introdução

Descrição imóvel

Estatísticas de mercado

Imóveis transacionados

Imóveis no mercado

Preços

Plano comercial

Proposta marketing

Página em branco

Contracapa

Guardar Relatório

Título da página

Estatísticas de Mercado - Apartamentos no Parque das Nações

LIMITE DE CARACTERES 59/120

☒ Oferta por tipologia

☒ Valor médio de divulgação por tipologia

☒ Oferta por tempo médio no mercado

☒ Evolução do valor médio de divulgação

Estadísticas de Mercado - Apartamentos no Parque das Nações

Oferta por tipologia
Total de imóveis: 379

T0

41.1%

16 imóveis

T1

15.5%

12 imóveis

T2

20.4%

19 imóveis

T3

11.3%

83 imóveis

T4

10.3%

74 imóveis

T5

4.5%

17 imóveis

T6

2%

8 imóveis

Valor médio de divulgação por tipologia

T0

282 028 €

T1

355 276 €

T2

439 473 €

T3

819 475 €

T4

1 104 937 €

T5

1 289 355 €

T6

1 882 280 €

Oferta por tempo médio no mercado

< 1 Ano

12.8%

29 imóveis

< 100 Dias

21.5%

39 imóveis

< 90 Dias

20.8%

19 imóveis

< 30 Dias

12.8%

29 imóveis

Evolução do valor médio de divulgação

abr

579 034 €

mai

565 219 €

jun

523 937 €

jul

556 090 €

ago

595 093 €

set

575 302 €

← Descrição imóvel

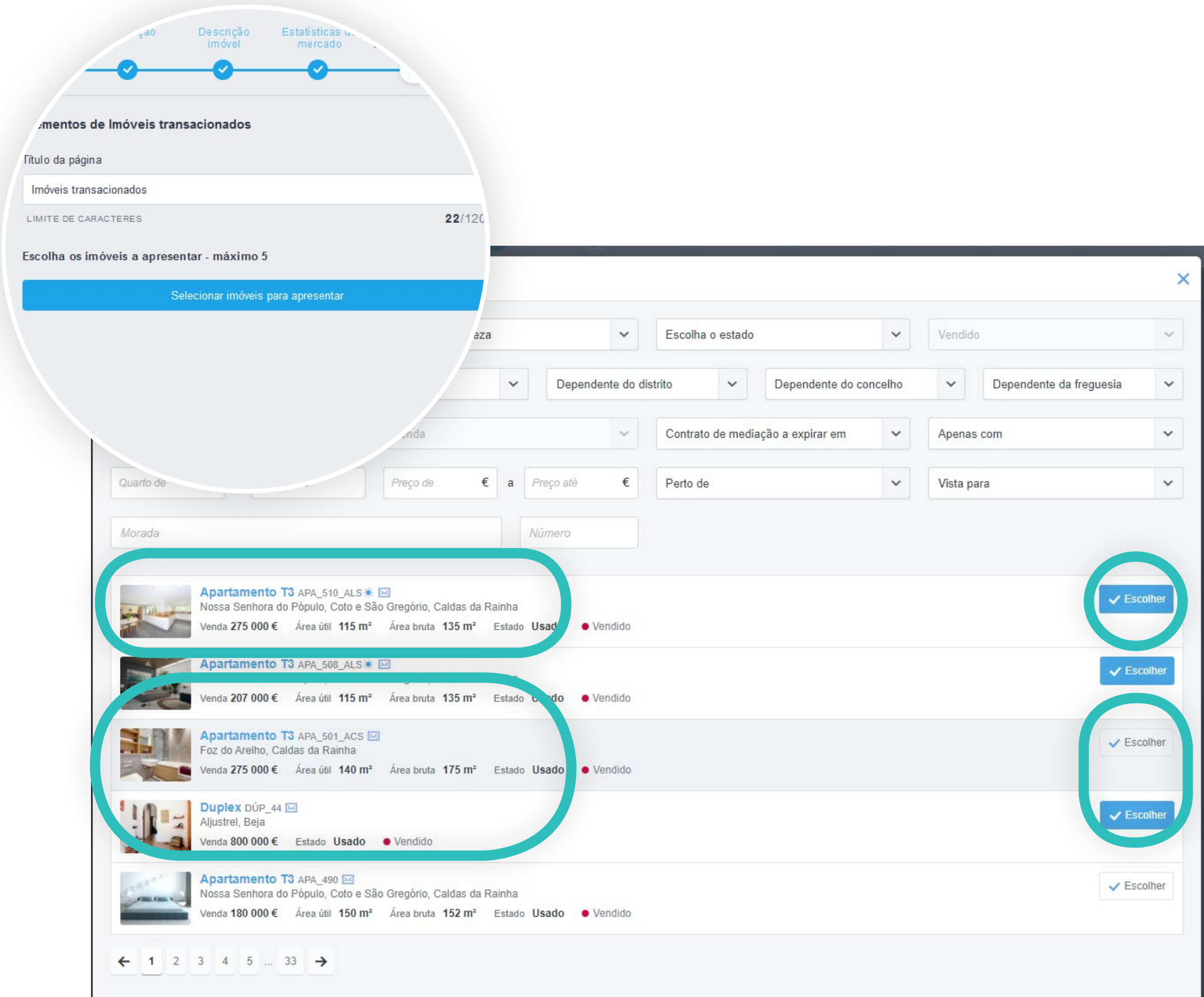
Imóveis transacionados →

IMÓVEIS TRANSACIONADOS

Na etapa **Imóveis transacionados** poderá apresentar até 5 imóveis já transacionados.

Clique em **Selecionar imóveis para apresentar** e escolha os imóveis.

Apenas serão apresentados os imóveis marcados no eGO como Vendidos/Arrendados (dependendo do tipo de negócio do imóvel).



Após seleccionar os imóveis, obterá um resumo com os seguintes indicadores:

- Área média
- Preço médio pedido
- Preço médio pedido/m²
- Preço médio transação
- Preço médio transação/m².

No final, avance para a etapa seguinte - **Imóveis no mercado**

Dashboard

Oportunidades

Imóveis

Contactos

Leads

Mais

Análise comparativa de mercado

Capa

Introdução

Descrição imóvel

Estatísticas de mercado

Imóveis transacionados

Imóveis no mercado

Preços

Plano comercial

Proposta marketing

Página em branco

Contracapa

Guardar Relatório

Elementos de Imóveis transacionados

Título da página

Imóveis Transacionados

LIMITE DE CARACTERES 22/120

Escolha os imóveis a apresentar - máximo 5

Seleccionar imóveis para apresentar

Imóvel

Apartamento T1

APA_440

Parque das Nações, Lisboa

Venda 498 500 €

Remover

Imóvel

Apartamento T1

APA_302

Parque das Nações, Lisboa

Venda 475 500 €

Remover

Imóvel

Apartamento T1

APA_204

Parque das Nações, Parque das Nações

Venda 550 000 €

Remover

Imóvel

Apartamento T1 + 1

APA_272

Parque das Nações, Lisboa

Venda 585 000 €

Remover

Imóvel

Apartamento T3

APA_510_ALS

Nossa Senhora do Pópulo, Coto e São Gregório, Caldas da Rai...

Venda 275 000 €

Remover

Resumo dos imóveis transacionados

Título da secção

Resumo dos imóveis transacionados

LIMITE DE CARACTERES 33/120

Imóveis Transacionados

Imóvel

Apartamento T1

Parque das Nações, Lisboa

Estado: Livrado

Preço: 498 500 €

Preço médio: 498 500 €

Preço real de venda: 475 500 €

Imóvel

Apartamento T1

Parque das Nações, Lisboa

Estado: Livrado

Preço: 475 500 €

Preço médio: 475 500 €

Preço real de venda: 475 500 €

Imóvel

Apartamento T1

Parque das Nações, Parque das Nações

Estado: Livrado

Preço: 550 000 €

Preço médio: 550 000 €

Preço real de venda: 550 000 €

Imóvel

Apartamento T1 + 1

Parque das Nações, Lisboa

Estado: Livrado

Preço: 585 000 €

Preço médio: 585 000 €

Preço real de venda: 575 500 €

Imóvel

Apartamento T3

Nossa Senhora do Pópulo, Coto e São Gregório, Caldas da Rainha

Estado: Livrado

Preço: 275 000 €

Preço médio: 275 000 €

Preço real de venda: 285 000 €

Resumo dos imóveis transacionados

Área média: 112 / m²

Preço médio pedido: 476 800 €

Preço médio pedido / m²: 2 376 € / m²

Preço médio transação: 462 400 €

Preço médio transação / m²: 4 524 € / m²

Silver Coast Real Estate

Silver Coast Real Estate Ltd.

AAR: 50999

← Estatísticas de mercado

Imóveis no mercado →

Na vanguarda da tecnologia para o imobiliário

eGO Labs

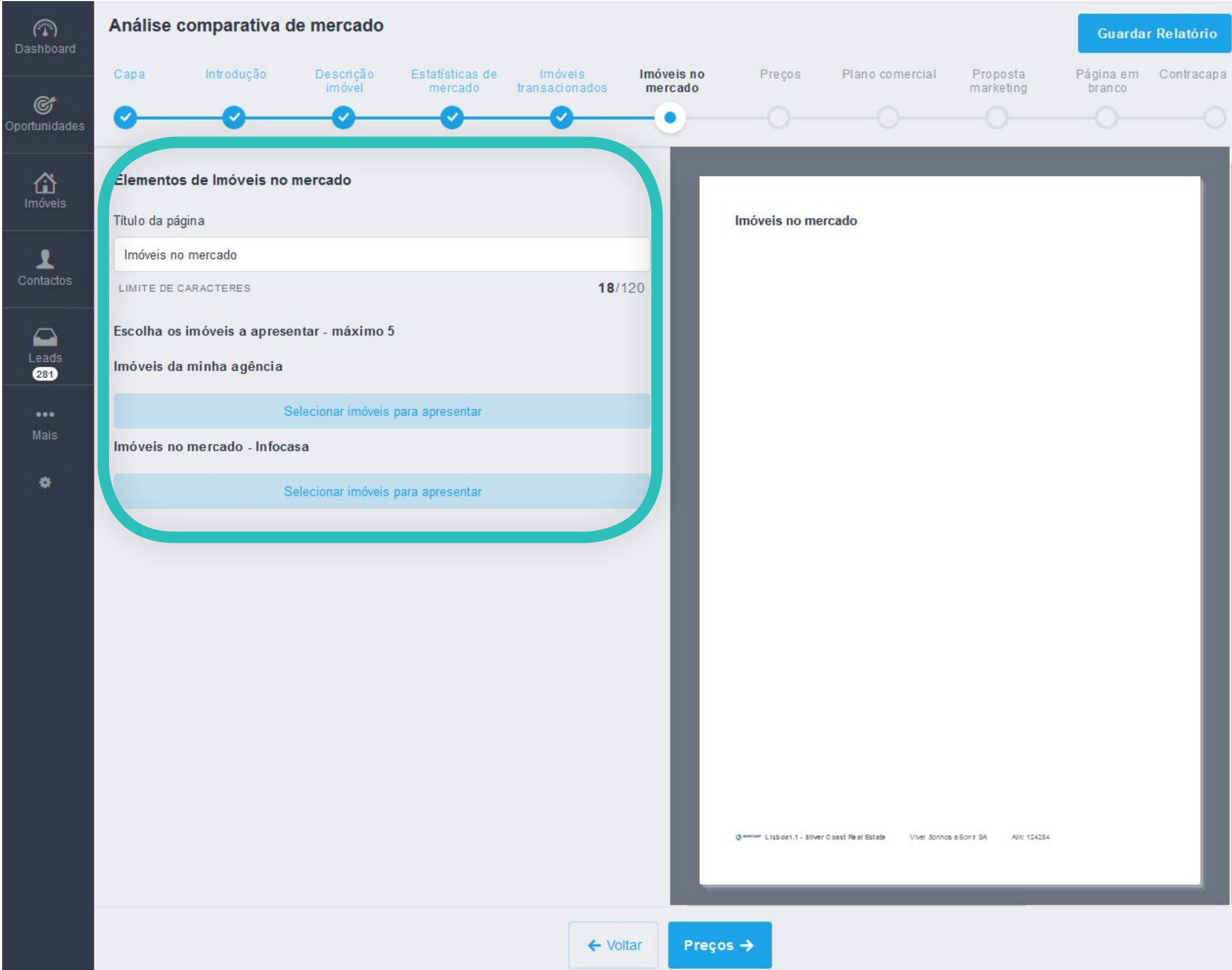
Inovação

11

IMÓVEIS NO MERCADO

Na etapa **Imóveis no mercado** poderá escolher uma seleção até 5 imóveis similares que ainda se encontrem em comercialização.

Poderá escolher esses imóveis por duas fontes diferentes de dados: **Imóveis da sua agência** ou **Imóveis que estejam na plataforma Infocasa**.
Clique em **Selecionar imóveis a apresentar** (ver **Imóveis transacionados**) e escolha até 5 imóveis no total.



À semelhança da etapa Imóveis transacionados, após fazer a seleção utilizando como fonte os seus imóveis e/ ou os imóveis do Infocasa (até um máximo de 5 imóveis), obterá um resumo com os seguintes indicadores dos imóveis presente no mercado:

- Área média
- Preço médio pedido
- Preço médio pedido/m².

No final, avance para a etapa seguinte - **Preços**

Dashboard

Oportunidades

Imóveis

Contactos

Leads

Mais

Análise comparativa de mercado

Capa

Introdução

Descrição imóvel

Estatísticas de mercado

Imóveis transacionados

Imóveis no mercado

Preços

Plano comercial

Proposta marketing

Página em branco

Contracapa

Guardar Relatório

Elementos de Imóveis no mercado

Título da página

Imóveis no Mercado

LIMITE DE CARACTERES18/120

Escolha os imóveis a apresentar - máximo 5

Imóveis da minha agência

Selecionar imóveis para apresentar

Imóveis no mercado - Infocasa

Selecionar imóveis para apresentar

Apartamento T1

Parque das Nações, Lisboa

Venda 525 000 €

Remover

Apartamento T1

Parque das Nações, Lisboa

Venda 590 000 €

Remover

Apartamento T1

Parque das Nações, Lisboa

Venda 525 000 €

Remover

Apartamento T1

Parque das Nações, Lisboa

Venda 499 000 €

Remover

☒ Resumo dos Imóveis no Mercado

Título da secção

Resumo dos Imóveis no Mercado

LIMITE DE CARACTERES29/120

Imóveis no Mercado

Parque das Nações, Lisboa

Estado: Vendido

Preço pedido: 525 000 €

Preço / m²: 5 024 € / m²

Parque das Nações, Lisboa

Estado: Novo

Preço pedido: 520 000 €

Preço / m²: 5 076 € / m²

Parque das Nações, Lisboa

Estado: Vendido

Preço pedido: 525 000 €

Preço / m²: 5 063 € / m²

Parque das Nações, Lisboa

Estado: Vendido

Preço pedido: 499 000 €

Preço / m²: 5 154 € / m²

Resumo dos Imóveis no Mercado

Área média: 75 / m²

Preço médio pedido: 463 700 €

Preço médio pedido / m²: 6 015 € / m²

Silver Coast Real Estate

Silver Coast Real Estate Lda.

AM: 99999

← Imóveis transacionados

Preços →

Inovação eGO Labs Na vanguarda da tecnologia para o imobiliário

13

DEFINIÇÃO DE PREÇOS

Na etapa **Preços** poderá ‘balizar’ o preço definido para o imóvel. Esta definição implica a indicação de 3 valores distintos para o imóvel:

- Preço mínimo
- Preço recomendado
- Preço máximo

Poderá ainda adicionar um **Texto explicativo** sobre a definição desses valores.

Opte ainda por adicionar também a informação referente a:

- Natureza
- Tipologia
- Localização do Imóvel

The screenshot displays the 'Análise comparativa de mercado' (Comparative Market Analysis) interface. The top navigation bar includes a sidebar with icons for Dashboard, Oportunidades, Imóveis, Contactos, Leads (281), and Mais. The main header shows the title 'Análise comparativa de mercado' and a 'Guardar Relatório' button. Below the header is a progress bar with steps: Capa, Introdução, Descrição imóvel, Estatísticas de mercado, Imóveis transacionados, Imóveis no mercado, **Preços** (current step), Plano comercial, Proposta marketing, Página em branco, and Contracapa. The 'Preços' section is highlighted with a teal border. It contains a 'Elementos de Preço' form with fields for 'Título da página', 'Valores indicativos para colocação no mercado' (with a character limit of 45/120), 'Preço mínimo', 'Preço recomendado', and 'Preço máximo'. There is a checkbox for 'Natureza, Tipologia e localização do imóvel' and a 'Título do texto explicativo' field (with a character limit of 0/120). A large text area for 'Texto explicativo' is at the bottom. To the right, a preview window shows 'Valores indicativos para colocação no mercado' with a diagram of three circles representing 'Preço mínimo', 'Preço recomendado', and 'Preço máximo'. Below the diagram, it says 'Apartamento T3 em Avenidas Novas, Lisboa' and 'Estratégia de pricing proposta'. At the bottom of the interface are 'Voltar' and 'Plano comercial' buttons.

Estes valores serão apresentados de um modo visual e será dado ênfase ao valor recomendado para a comercialização do imóvel.

Quando tiver terminado, avance para a próxima etapa – **Plano Comercial**

Dashboard

Oportunidades

Imóveis

Contactos

Leads

Mais

Análise comparativa de mercado

Capa

Introdução

Descrição imóvel

Estadísticas de mercado

Imóveis transacionados

Imóveis no mercado

Preços

Plano comercial

Proposta marketing

Página em branco

Contracapa

Guardar Relatório

Elementos de Preço

Título da página

Valores indicativos para colocação no mercado

LIMITE DE CARACTERES 45/120

Preço mínimo

499000

Preço recomendado

537800

Preço máximo

590000

☒ Natureza, Tipologia e localização do imóvel

Título do texto explicativo

Proposta - Estratégia de Pricing

LIMITE DE CARACTERES 32/120

Texto explicativo

Após uma detalhada análise do mercado entre imóveis similares na mesma zona - Parque das Nações (Lisboa) - reunimos os valores indicativos para a colocação do seu imóvel no mercado.

O gráfico acima reúne os 3 patamares de preço (mínimo, recomendado e máximo) para podermos adequar ao seu imóvel.

Com a recolha dos presentes dados, concluímos que o preço mais adequado de entrada no mercado com vista a uma possível negociação é de 575.000€, sendo que assumimos numa primeira fase o patamar mínimo de venda a 550.000€.

Neste caso, aplica-se a comissão de venda de 5% do valor de venda + IVA.

Sintetizando a estratégia de pricing:

Valores indicativos para colocação no mercado

Preço mínimo

499 000 €

Preço recomendado

537 800 €

Preço máximo

590 000 €

Apartamento T1 em Parque das Nações, Lisboa

Proposta - Estratégia de Pricing

Após uma detalhada análise do mercado entre imóveis similares na mesma zona - Parque das Nações (Lisboa) - reunimos os valores indicativos para a colocação do seu imóvel no mercado.

O gráfico acima reúne os 3 patamares de preço (mínimo, recomendado e máximo) para podermos adequar ao seu imóvel.

Com a recolha dos presentes dados, concluímos que o preço mais adequado de entrada no mercado com vista a uma possível negociação é de 575.000€, sendo que assumimos numa primeira fase o patamar mínimo de venda a 550.000€.

Neste caso, aplica-se a comissão de venda de 5% do valor de venda + IVA.

Sintetizando a estratégia de pricing:

- Preço de entrada proposto: 575.000€

- Preço mínimo de venda: 550.000€

- Comissão de venda: 5% do valor de venda + IVA.

← Imóveis no mercado

Plano comercial →

Na vanguarda da tecnologia para o imobiliário

Inovação **eGO** Labs

15


PLANO COMERCIAL

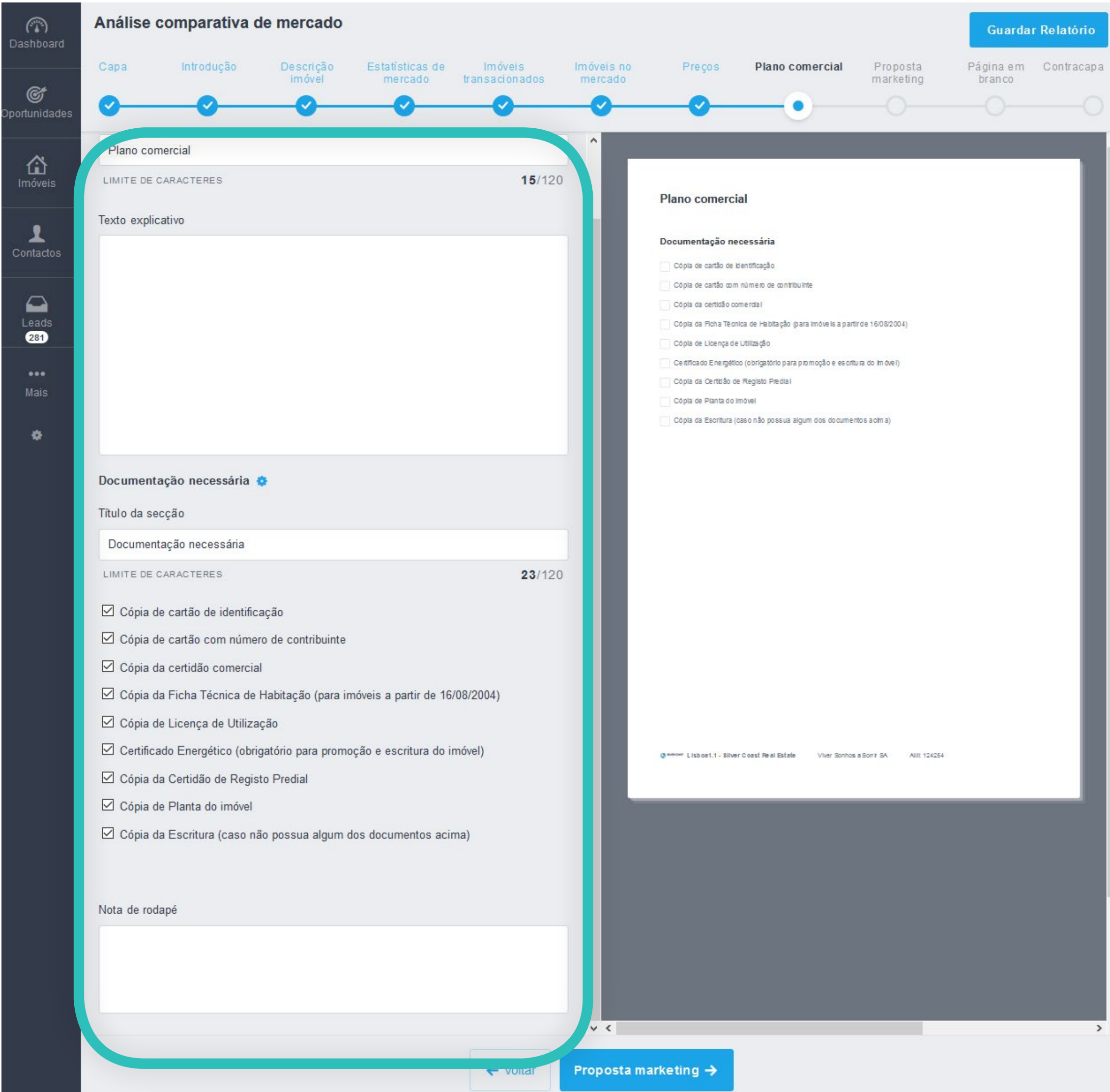
Na página do **Plano Comercial**, poderá apresentar ao proprietário as medidas e a documentação necessária para se dar início à comercialização do imóvel.

Terá um campo de **Texto explicativo** e uma listagem de **Documentação necessária**.

Poderá ainda adicionar uma Nota de rodapé.

NOTA

Para adicionar itens à documentação, bastará clicar em 




PLANO DE MARKETING

À semelhança do Plano Comercial, o **Plano de Marketing** permitirá fazer a apresentação da estratégia que servirá de base para a divulgação deste imóvel.

Mostre como irá proceder à divulgação do imóvel e de como irá trabalhar para que o seu imóvel obtenha mais visibilidade. Mostre ao proprietário como poderá acelerar o processo de comercialização.

Terá um campo de **Texto explicativo** e uma listagem de ações que constarão no plano para divulgação do imóvel.

NOTA

Para adicionar itens à documentação, bastará clicar em 

Dashboard

Oportunidades

Imóveis

Contactos

Leads
281

Mais

Análise comparativa de mercado

Capa

Introdução

Descrição imóvel

Estatísticas de mercado

Imóveis transacionados

Imóveis no mercado

Preços

Plano comercial

Proposta marketing

Página em branco

Contracapa

Guardar Relatório

Texto explicativo

Proposta para a divulgação do seu imóvel

Título da secção

Proposta para a divulgação do seu imóvel

LIMITE DE CARACTERES 40/120

☒Elaboração de reportagem fotográfica profissional

☒Divulgação do imóvel no site da empresa

☒Colocação da placa de venda do imóvel

☒Elaboração de um dossier do imóvel para entrega a potenciais compradores

☒Divulgação da angariação nas redes sociais

☒Divulgação do imóvel em portais nacionais e internacionais

☒Divulgação de flyers exclusivos do imóvel na zona envolvente

☒Inclusão do imóvel em campanhas promocionais e ações de rua

☒Realização de uma Casa Aberta (Open House)

☒Triagem e seleção de compradores

☒Reunião bimensal ou trimestral com o proprietário

☒Acompanhamento do proprietário desde a angariação até à escritura

☒Acompanhamento do interessado desde o primeiro contacto até à escritura

☒Divulgação digital via email marketing e SMS

Nota de rodapé

Plano de marketing

Proposta para a divulgação do seu imóvel

☐Elaboração de reportagem fotográfica profissional

☐Divulgação do imóvel no site da empresa

☐Colocação da placa de venda do imóvel

☐Elaboração de um dossier do imóvel para entrega a potenciais compradores

☐Divulgação da angariação nas redes sociais

☐Divulgação do imóvel em portais nacionais e internacionais

☐Divulgação de flyers exclusivos do imóvel na zona envolvente

☐Inclusão do imóvel em campanhas promocionais e ações de rua

☐Realização de uma Casa Aberta (Open House)

☐Triagem e seleção de compradores

☐Reunião bimensal ou trimestral com o proprietário

☐Acompanhamento do proprietário desde a angariação até à escritura

☐Acompanhamento do interessado desde o primeiro contacto até à escritura

☐Divulgação digital via email marketing e SMS

← Voltar

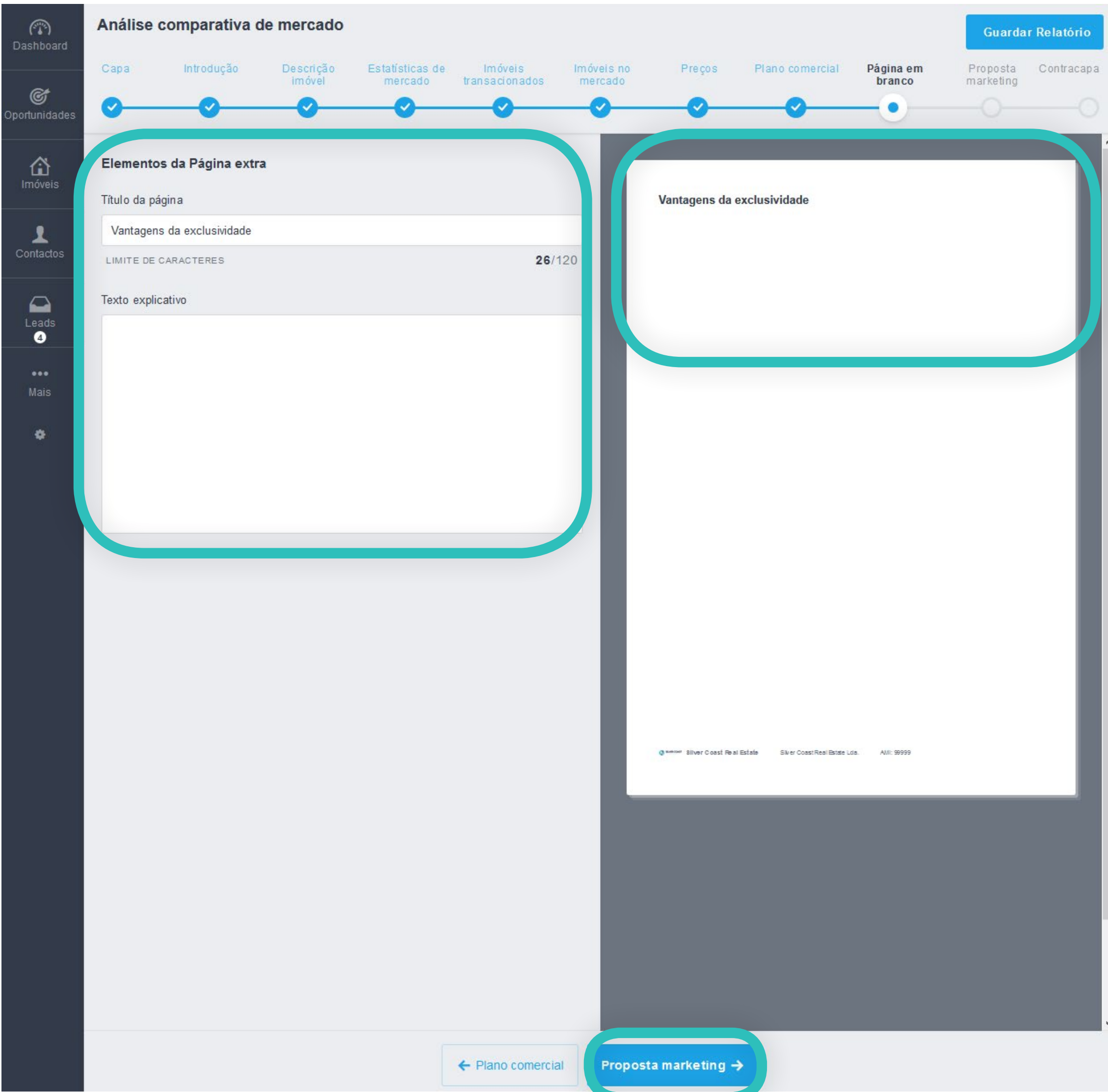
Página em branco →

PÁGINA EXTRA

Neste exemplo de Análise Comparativa de Mercado - ACM, antes da contracapa, foi adicionada uma página em branco que será utilizada como conclusão do relatório.

Atribuímos a esta página o nome ‘Vantagem da exclusividade’, mas poderá ter qualquer outro nome que decida.

Após o preenchimento, avance para a etapa final - **Contracapa**.



CRIAÇÃO DE CONTRACAPA

A última etapa será a **Contracapa**.
Aqui poderá selecionar os seguintes elementos:

- Data em que ficou guardado/completo
- Adicionar até 4 fotos do imóvel
- Mostrar Morada e Código Postal
- Dados do consultor
- Nome, telemóvel e email

No final, clique em **Criar PDF**

Análise comparativa de mercado

Capa Introdução Descrição imóvel Estatísticas de mercado Imóveis transacionados Imóveis no mercado Preços Plano comercial Proposta marketing Página em branco **Contracapa**

Elementos da Contracapa

Nome do relatório
Análise Comparativa de Mercado - Apartamento T1 de Luxo Parque das Nações | Exclusivo

LIMITE DE CARACTERES 110/120

☒ Data em que ficou guardado/ completo

☒ Fotos do imóvel (máximo 4)

☒ Morada + Código postal + Número + Piso

☒ Dados do consultor: nome, telemóvel, email

Contracapa Preview:

Análise Comparativa de Mercado - Apartamento T1 de Luxo
Parque das Nações | Exclusivo Silver Coast Real Estate
17 out 2019

Apartamento T1
Parque das Nações, Lisboa
Rua Dom João III
1090-100

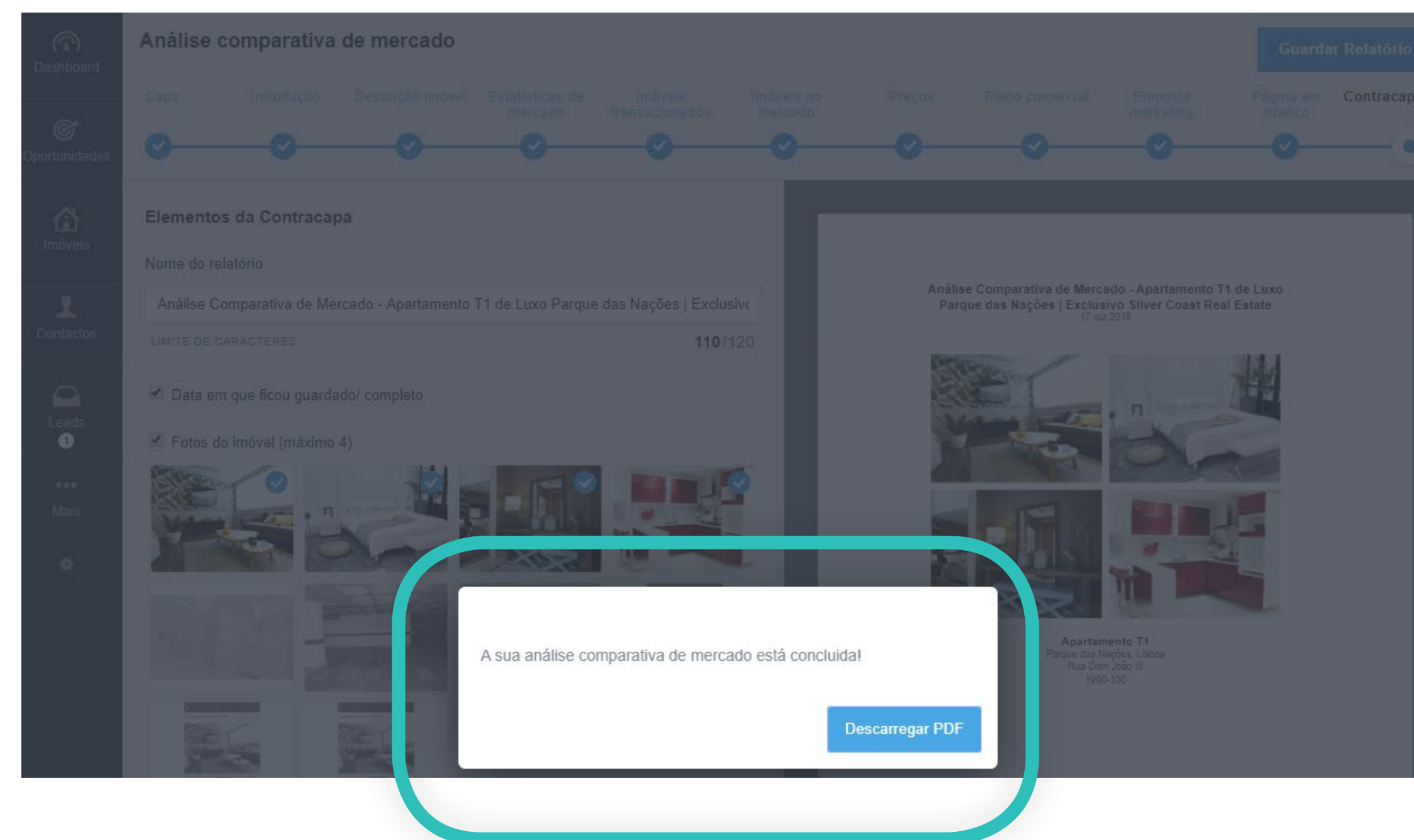
Relatório preparado por
Vasco Neves
+351969491473

Silver Coast Real Estate
Silver Coast Real Estate Ltd.
AM: 95959

← Página em branco **Criar PDF** →

CONCLUSÃO, DOWNLOAD DO PDF DA ANÁLISE COMPARATIVA DE MERCADO

Terá a indicação de que a Análise Comparativa de Mercado está concluída e que poderá fazer o download do PDF.








DICAS ÚTEIS

> Poderá consultar / editar a análise criada no detalhe do imóvel, na secção Análise Comparativa de Mercado. No caso de existir mais do que uma ACM, estarão aqui todas listadas.

▼ Análise comparativa de mercado				
Nome	Contacto	Autor	Data de criação	Estado
Estudo de mercado Apartamento Avenidas Novas	Marta Pedro	Vasco Neves	07 outubro, 15:16	Concluído

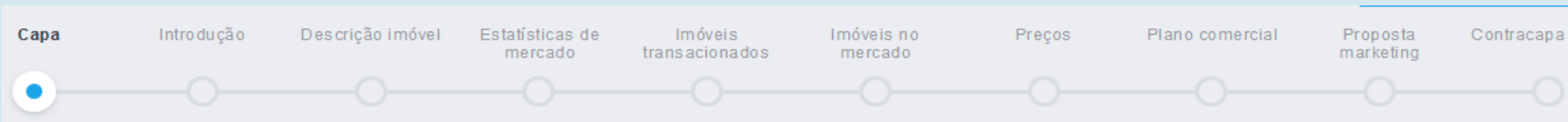
> Aquando da configuração do ACM é possível voltar ao início e escolher ocultar páginas, ou mesmo incluir páginas novas. (colocar depois o texto abaixo)

Para incluir ou retirar secções da estrutura da ACM bastará ativar  Introdução  ou desativar  Introdução 

Poderá também reorganizar a posição das secções arrastando com o botão 

[Ver página 5](#)

> Durante a criação da Análise Comparativa de Mercado verá uma timeline de etapas.



> A qualquer altura poderá gravar a Análise Comparativa de Mercado, clicando no botão Guardar Relatório presente no canto superior direito.



➤ Para utilizar o recurso de consulta de imóveis no Infocasa, existem 3 cenários possíveis:

- **Agência não tem acesso ao Infocasa:** Visualizará uma popup para adesão ao Infocasa. Entre em contacto com a nossa equipa comercial.

- **Agência tem Infocasa, mas utilizador não tem acesso:** Verá a indicação para falar com o gestor da sua agência.

- **Agência e o utilizador tem acesso ao Infocasa:** Poderá fazer a pesquisa de imóveis através do Infocasa (cenário presente neste tutorial).

[Ver página 12](#)

➤ Para adicionar itens à documentação, bastará clicar em 

Os elementos da **Documentação necessária** e da **Proposta para a divulgação do seu imóvel** que não forem selecionados (marcados com o ✓) não farão parte da listagem apresentada na página do Plano Comercial ou no Plano de Marketing.

[Ver páginas 16 e 17](#)

[Ainda não tem acesso ao Infocasa? Solicite já uma demo gratuita em infocasa.pt](https://infocasa.pt)



MANUAL

**Como criar uma
Análise Comparativa
de Mercado (ACM)**

**Poderá sempre entrar em contacto com as
nossas equipas através dos seguintes canais:**

academia.egorealestate.com

(+351) 262 840 464
comercial@janeladigital.com
egorealestate.com